Nallo & Nallo GT

Nallo und Nallo GT sind ideale Allroundzelte in ultraleichter Ausführung für den ganzjährigen Gebrauch.

Zeltprofil

Grundsätzlich sind Nallo und die Ausführung mit der verlängerten Apsis, Nallo GT, die ultraleichten Ausführungen des Nammatj und Nammatj GT. Sie zeichnen sich dann aus, wenn wirkliche Allwetterqualitäten und Zuverlässigkeit gefordert sind, aber geringstmögliches Gewicht die größte Priorität hat. Das ultraleichte Gewicht und das Tunneldesign beider Modelle machen sie ideal für Touren auf denen ein täglicher Auf- und Abbau zu erwarten ist. Das Gewicht/Platzverhältnis eignet sie perfekt für lange Wanderungen, bei denen niedriges Gewicht eine größere Rolle spielt als Robustheit oder Komfort. Die Nallo-Serie ist sicherlich robust genug für den ganzjährlichen Einsatz auch oberhalb der Baumgrenze. Da diese Zelte aber mit dem ultraleichten Kerlon 1200 und 9 mm-Gestänge ausgerüstet sind, weisen sie nicht die gleiche Stärke auf wie die mit ihnen verwandten Nammatjzelte. Hierbei ist aber auch zu erwähnen, dass Kerlon 1200 mit seiner Weiterreißfestigkeit von 12 kg bedeutend stärker ist als manches "expeditionstaugliche" Gewebe auf dem Markt. Damit kann auch ein Nallo widrigen Wetterverhältnissen die Stirn bieten.

Anwenderprofil Nallo & Nallo GT

Auch wenn ultraleichtes Gewicht die herausragende Eigenschaft der Nalloserie ist, sind diese Modelle trotzdem als ausgewachsene Allwetterzelte für fast alle Einsätze geeignet. Das erklärt, warum diese Zelte die erste Wahl sind, wo das absolut leichteste Zelt mit trotzdem hoher Allwettertauglichkeit gesucht wird. Dies gilt für Naturfotografen, professionelle Bergsteiger, Jäger, Angler, Langstreckenwanderer und andere, die viel Ausrüstung mit sich tragen. Auch Weltreisende finden in einem Nallo oft das ideale Zelt wenn es darum geht, immer die eigene Unterkunft dabei zu haben. Solo-reisende haben mit diesem Modell einen "Palast" ohne unnötig viel schleppen zu müssen. Familien mit Kindern oder Leute, die mit Hunden unterwegs sind schätzen natürlich besonders den enormen Vorteil des Platzangebotes – ohne den Nachteil hohen Gewichtes – welche die GT-Versionen zu bieten haben.

"Nallo" ist der Name eines charakteristischen Gebirges in der Nähe des nordschwedischen Kebnekaise.

Farben: grün oder rot

Nallo

Eine Auswahl von Auszeichnungen des Nallo

GUIDES CHOICE 2006 — Das US-amerikanische Alpine Institute verlieh seinen begehrten **Guides Choice Award** an drei Hillebergzelte, inklusive des Nallo, mit der Begründung, dass sie "eine Perfektion in Design sind".

2002, 2005 & 2006 — Dreimal wurde das Nallo 2 von den Lesern des Magazins *Outdoor* zum **Gear of the Year** gewählt.

07/2005 — *Outdoor* nannte das Nallo 2 einen "Kauftipp", und als "Standard für ultraleichte 2-Personenzelte."

05/2005 — Das Magazin *Trail* aus Grossbritannien erklärte das Nallo 2 zum Gewinner von **Grossbritanniens härtestem Test** von Zelten mit einem Gewicht unter 2.5 kg. "Dieses Zelt ist im Prinzip für alle Touren perfekt."

#4 – 2005 — In einem Test des norwegischen Outdoormagazins *UTE* erreichte das Nallo 2 den 1. Platz. Verglichen wurden praktischer Gebrauch, Platzangebot, Gewicht und Preis. "Das beste Leichtgewichtszelt im Test!" (Nallo 2 GT kam auf den 2. Platz!)

06/2003 — Englands führende Outdoorzeitschrift, *The Great Outdoors*, erklärte das Nallo 2 zum Gesamtsieger in einem Test von 2-Personenzelten. "Das Nallo ist grandios, wahrscheinlich das beste auf dem Markt erhältliche 2-Personenzelt."

	Nallo 2	Nallo 2 GT	Nallo 3	Nallo 3 GT	Nallo 4	Nallo 4 GT
Nettogewicht **Bruttogewicht**	1.9 kg 2.1 kg	2.2 kg 2.6 kg	2.1 kg 2.4 kg	2.5 kg 2.8 kg	2.5 kg 2.8 kg	3.0 kg 3.3 kg
Innenzelthöhe	100 cm	100 cm	105 cm	105 cm	115 cm	115 cm
Innenzeltfläche	2.8 m^2	2.8 m^2	3.4 m^2	3.4 m^2	4.3 m^2	4.3 m^2
Apsisfläche (m^2)	1.3 m^2	2.2 m^2	1.4 m^2	2.7 m^2	1.8 m^2	3.2 m^2
Gestänge (9 mm)	1 x 305, 1 x 260 cm	1 x 305, 2 x 260 cm	1 x 328, 1 x 285 cm	1 x 328, 2 x 285 cm	1 x 368, 1 x 328 cm	1 x 368, 2 x 328 cm
Heringe	8 Viper Pegs & 8 Square Pegs	10 Viper Pegs & 10 Square Pegs	8 Viper Pegs & 8 Square Pegs	10 Viper Pegs & 10 Square Pegs	8 Viper Pegs & 8 Square Pegs	10 Viper Pegs & 10 Square Pegs

Jedes Hillebergzelt wird mit Außenzelt, Innenzelt, Abspannleinen mit Abspannern, Gestänge und Heringen, Packbeuteln für Zelt, Gestänge und Heringen, Reparatur-Gestängesegment, Reparaturhülse sowie Aufbau- und Pflegeanleitung ausgeliefert. "Nettogewicht" bezieht sich nur auf Außen- und Innenzelt und dem Gestänge. "Bruttogewicht" beinhaltet den kompletten Lieferumfang.

Funktionseigenschaften

- Unser Tunnel-Design, mit durchgehenden, nur auf einer Seite offenen Stangenkanälen, und miteinander gekoppeltem Außen- und Innenzelt erleichtert und beschleunigt den Aufbau.

- Ultraleichtes Material – Kerlon 1200 Außenzeltgewebe und 9 mm Stangen – ergeben eine außerordentlich stabile und leichte Konstruktion.

- Zum Aufbau benötigt man nur 4 Heringe, wobei die Benutzung der 11 (Nallo) bzw. 16 (Nallo GT) Befestigungspunkte dem Zelt allergrößte Stabilität verleiht. Starke Spectraleinen mit zwei Befestigungsschlaufen pro Seite an den Stangenkanälen und entsprechende Leinenspanner sichern das Zelt bei fast jedem Wind. Auch der Lüfter beim Nallo GT ist mit einer Leine und Leinenspanner ausgerüstet.

- Das Innenzelt beider Ausführungen hat am Eingang zum Innenzelt volle Sitzhöhe – wo er am meisten gebraucht wird. Die fast senkrechten Seitenwände und der senkrechte Innenzelteingang schaffen viel Platz.

- Der einzelne Eingang mit Apsis bietet einfachen Zugang zum Inneren und ausreichend Platz für die Ausrüstung. Die Anwendung von superleichtem Kerlon 1200 und 9 mm Gestänge bieten ein erstaunlich leichtes aber trotzdem robustes Allwetterzelt.

- Die verlängerte Apsis der GT-Ausführungen hat einen Ausgang an jeder Seite. Dadurch ist immer eine Öffnung im Windschatten.

- Die vordere Apsis kann seitlich weggerollt und befestigt werden. Dadurch bekommt man eine große Öffnung auf ganzer Zeltbreite für eine herrliche Aussicht und maximale Belüftung des Innenzeltes. Der dadurch enstehende offene Tunnel ist tief genug, um das Innenzelt in den meisten Wetterlagen vor Nässe zu schützen.

- Das Belüftungssystem des Nallo und Nallo GT funktioniert unabhängig vom Wetter. Das Innenzeltgewebe ist sehr luftdurchlässig und dabei wasserabweisend. Außerdem ist der vordere große Lüfter nicht nur hoch genug angebracht, um selbst bei einem teilweise in Schnee eingegrabenen Zelt für gutes Klima zu sorgen sondern zusätzlich mit Mückennetz und einer luftdurchlässigen sowie schneesicheren Klappe ausgerüstet und kann von außen und innen bedient werden. Desweiteren ist der Innenzelteingang für optimale Ventilation und bestmöglichen Wetterschutz ebenfalls ganzflächig mit voll regulierbarem Mückennetz und winddichter aber luftdurchlässiger Klappe ausgestattet. Die Belüftung des Innenzeltes erfolgt über eine verschließbare, mit Mückennetz gedoppelte Öffnung am Fußende. Das Fußende des Außenzeltes kann mit einem kurzen Reißverschluß geöffnet und hochgerollt werden, um eine noch bessere Belüftung zu erzielen.

Eine Auswahl von Auszeichnungen des Nallo GT

BEST! TEST! UTE

#4 – 2005

Als das norwegische Outdoor-Magazin *UTE* 11 Zelte im Hinblick auf praktischen Gebrauch, Geräumigkeit, Qualität, Gewicht und Preis testete, erreichte das Nallo 2 GT den 2. Platz – gleich hinter dem Nallo 2. UTE schrieb: "Reichhaltiges Platzangebot, niedriges Gewicht – empfehlenswert!"

outdoor 2003 Gear of the Year 1. PLATZ

2003

Von den Lesern der Zeitschrift Outdoor wurde das Nallo 2 GT 2003 zum **Gear of the Year** erkoren.

editor's choice 2004 de kompass

2004

Vom Reisemagazin *De Kompass* wurde das Nallo GT zum "Overall Test Winner" gewählt.

OP PAD buitensport van binnenuit

03/2003

Im März 2003 beschrieb die holländische Outdoor Zeitschrift *Op Pad* das Nallo GT wie folgt: "...ein echter Sieger, wenn man das Gewicht pro Kvadratmeter vergleicht. ein extra Plus an dieses Modell."

Die Apsis des Nallo GT ist beispielhaft flexibel. Ein Zu- bzw. Ausgang kann immer auf der windabgewandten Seite liegen (siehe oben). Das Öffnen beider Eingänge gleichzeitig bietet eine noch bessere Belüftung.

Zusätzlich kann die gesamte Front hochgerollt werden um einen überdachten "Vorhof" zu schaffen (oben & rechts). Fotos: Stuart Craig & Rolf Hilleberg.

Belüftungsmöglichkeiten am Fußende von Nallo und Nallo GT. Völlig geschlossen (links außen) und ganz geöffnet für maximale Belüftung. Fotos: Stuart Craig.

Nallo & Nallo GT Details

Durchlaufende Stangenkanäle mit nur einer Öffnung erlauben schnellen und leichten Aufbau.

Zusammengekoppeltes Innen- und Außenzelt beschleunigt den Aufbau. Jedes Teil kann auch separat eingesetzt

2 Innentaschen.

Innenzelteingang mit Mückennetz gedoppelt – die Luke ist mit Reißverschluss versehen.

Ventilation in der Türe integriert. Die Belüftung kan im oberen Türbereich reguliert werden.

Das Mückennetz im Innerzelt ist mit einer Luke gedoppelt , die mit Reißverschlüssen optimal reguliert werden kann.

Doppelte Leinenbefestigungen an jeder Seite an den Gestängekanälen und entsprechende Leinenspanner sorgen für gute Stabilität.

Der untere Teil vom Fußende des Außenzeltes kann zur besseren Belüftung aufgerollt werden.

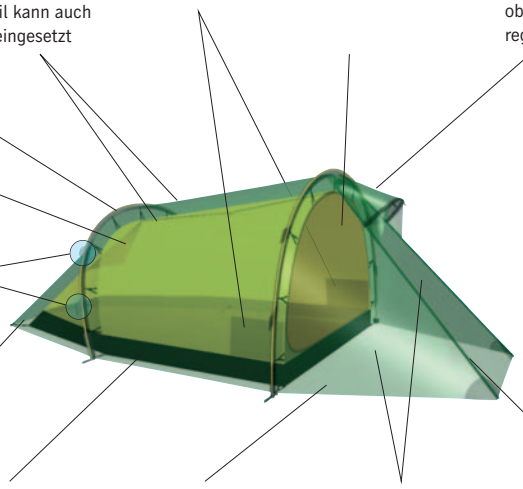

Hochgezogene Bodenwanne schützt vor Feuchtigkeit im Zelt.

Ein bequemer Eingang und eine geräumige Apsis geben genügend Platz fürs Gepäck, während sich das Gewicht erfreulich niedrig hält.

Der Eingang kann entweder als Seiteneingang oder direkt von vorne benutzt werden für beste Flexibilität.

Reißverschlussabdeckungen schützen vor Regen.

Die verlängerte Apsis der GT-Version bietet größere Geräumigkeit und mehr Flexibilität.

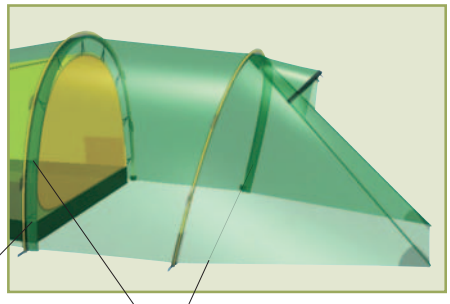

Doppelte Eingänge für leichteren Zutritt und immer einer windgeschützten Seite.

Nallo

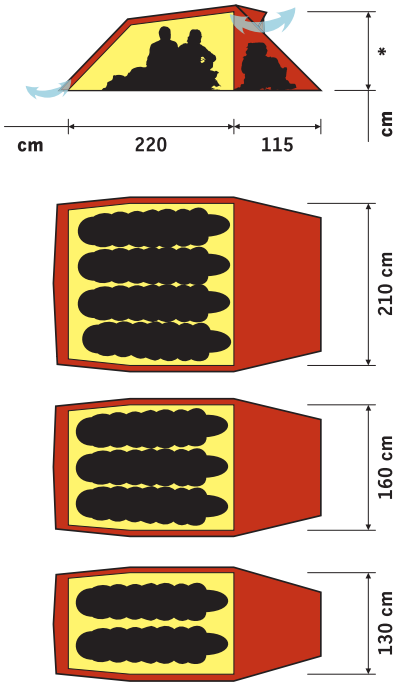

Nallo GT

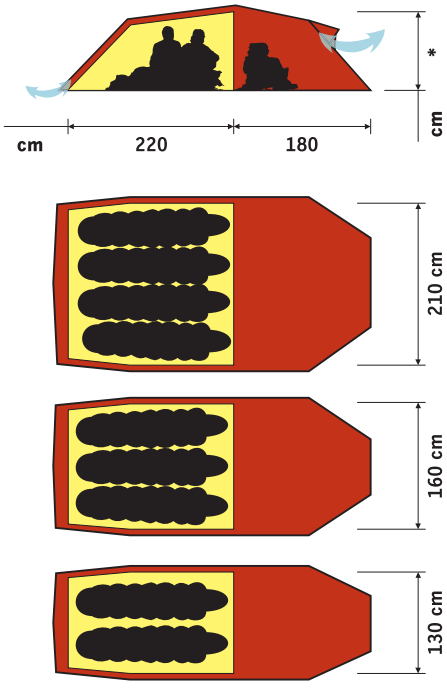

Das Innenzelt kann separat eingesetzt werden. Hierzu braucht man 4 Stangenhalter – siehe Zubehör.

*** = Höhe Innenzelt**

Nallo 2 & Nallo 2 GT	Nallo 3 & Nallo 3 GT	Nallo 4 & Nallo 4 GT
100 cm	105 cm	115 cm

Nallo oder Nammatj?

Es wird uns oft die Frage gestellt welches Zelt dieser beiden Serien vorzuziehen sei. Die Nalloserie ist die Ultraleichtgewichtsversion der Nammatjzelte, oder vielleicht kann man es auch anders ausdrücken: Nammatj und Nammatj GT sind die Luxusausführungen vom Nallo. Beide Serien sind ganzjährig und zu allen Jahreszeiten einsetzbar und beide haben sich sowohl bei stürmischem Winterwetter wie idyllischen Sommertouren oberhalb und unterhalb der Baumgrenze bestens bewährt.

Wenn die Wahl zwischen Nallo/Nallo GT und Nammatj/Nammatj GT steht und Wert auf Stärkereserven durch Kerlon 1800, 10 mm Gestänge und größeren Komfort gelegt wird, sollte ein Nammatj genommen werden.

Kerlon 1800 hat einen etwas höheren UV-Widerstand als das leichtere Kerlon 1200 und veträgt auch eine derbere mechanische Beanspruchung. Diese Unterschiede, zusammen mit gröberen Reißverschlüssen, machen die Nammatjzelte geeigneter für Reisen in eine Umgebung mit viel Staub und Sand wie z.B. Strände und Wüsten. Nammatj und Nammatj GT sind auch mit mehr Abspannleinen ausgerüstet und bieten mehr Stabilität bei extremen Wetterverhältnissen.

Nammatj

Nallo und Nammatj haben beide zwei Lüfter an den Enden. Beim Nallo befindet sich einer hoch oben in der Apsis und einer hinten unten am Fußende; der letztere wird mit einem Reißverschluß geöffnet, um ein Hochrollen zu ermöglichen. Das Nammatj/ Nammatj GT hat an beiden Enden hoch angebrachte Lüfter: vorne in der Apsis und am gleichen Platz hinten am Fußende; beide sind mit Mückennetz hinter der schneesicheren Luke versehen. Diese Lüfter verbessern nicht nur die Möglichkeiten zur Ventilation, sondern tragen auch zur Stabilität des Zeltes bei: an den Lüftern sind Abspannleinen angebracht, die bei stärkerem Wind dem Zelt eine merkbar höhere Standfestigkeit verleihen. Der am Fußende angebrachte Lüfter ist vom Innenzelt zugänglich: ein Fenster, um die alltägliche Neugierde oder aber auch Bedürfnisse von Fotografen zu befriedigen.

Nallo

Das Nammatj GT hat außerdem im Außenzelteingang ein ganzflächiges Mückennetz, das bei Bedarf ganz herausnehmbar ist – in der Apsis ist hierfür eigens eine Tasche eingehängt. Durch das Mückennetz im Eingang kann im Sommer eine noch bessere und insektenfreie Belüftung erreicht werden.

Andrerseits bieten die Nallozelte ultraleichtes Gewicht – aber eben ohne die erhöhte Stabilität und den erwähnten Vorteilen in Bezug auf Komfort der Nammatjserie. Wenn also geringstmögliches Gewicht die Devise ist – eher als gute Belüftung – sind die Nallos die richtige Wahl.

ein sommer in Alaska:

zwei **völlig** unterschiedliche touren, zwei verschiedene Hilleberg-Modelle.

OBEN: Ashley Albright, Blaque Reily-Orth, Christina von Mertens und Kelly Ryans verbrachten einen Monat wandernd auf den Aleuteninseln Alaskas. "Außer der zu erwartenden Feuchtigkeit auf solch einer Tour" schrieben sie, "war der Wind furchtbar! Das Nallozelt hielt Winden stand, der Flüsse aufwärts fließen lies. 12 von 25 Tagen waren nahezu unaushaltbar vor Regen und Sturm. Neun Tage war es bedeckt mit Regenschauern, während das Wetter an vier Tagen schön war." Eine klassische Nallo/Nallo GT Situation: niedriges Gewicht hat hohe Priorität, aber auch Stärke und Stabilität um extremem Wetter standzuhalten, jedoch ohne Einsatz in den am meisten ausgesetzten Geländen. Foto: Ashley Albright, "No Bugs, No Bears: A Very Unalaska Adventure."

UNTEN: Daniel Rainwater und sein Bruder Rob verbrachten 29 Nächte in ihrem Nammatj während ihres Aufenthalts im Denali Nationalpark in Alaska. Dort wanderten sie 225 km und bestiegen den 3639 Meter hohen Mount Books. In der ganzen Zeit hatten sie nur einen Tag ohne Regen oder Schnee. Solche Verhältnisse – extremes Wetter, schwieriges Gelände hoch über der Baumgrenze – sind genau das wofür Nammatj und Nammatj GT konstruiert wurden standzuhalten. Foto: Daniel Rainwater.